

【別紙 1】

学校家庭間連絡システム(まなびポケット)の運用について

佐世保市教育委員会

運用について

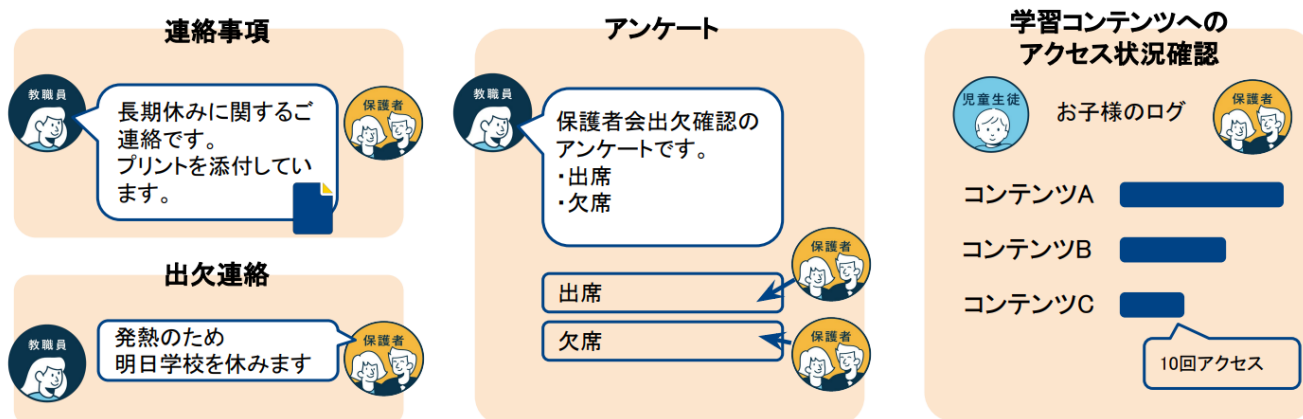
現在、学校から保護者の皆様への連絡は「メールでの配信」「プリント等の配付物」「電話連絡」で行っております。また、保護者の方から学校への連絡につきましては、「電話連絡」「連絡帳」等が主な方法として使用されています。

昨今のデジタル化の流れや、新型コロナウイルス感染症等による緊急連絡等を円滑に行うためにも、新たに市内全ての市立学校において統一した、学校と家庭間の連絡システム(まなびポケット)を令和5年度から本格導入いたします。

お手数ですが、以下の内容をご確認いただきまして、連絡システムの設定、活用をお願いいたします。

学校家庭間連絡システムの活用例

保護者の方は、まなびポケットを通じて教職員から連絡事項を受け取ったり、アンケートに回答できます。保護者から「出欠連絡」を担当の教職員に送ることもできます。また、お子様の学習コンテンツへのアクセス状況が確認可能です。

利用機器について


保護者様向けスマートフォンアプリ及びブラウザから利用可能です。

◆スマートフォンアプリ

Android 及び ios に対応

◆ブラウザ: 主要ブラウザに対応

スマートフォンアプリからのご利用
「まなびポケット」と検索・ダウンロード



プッシュ通知可能



パソコン(ブラウザ)からのご利用

Windows 10

Microsoft Edge・Google Chrome

Mac OS X 10.11以降

Safari・Google Chrome

iOS/iPad OS (iPad第4世代以降)

Safari (iOS版)・Google Chrome

Chromebook (Chrome OS)

Google Chrome

利用方法について

1 アプリを端末にインストールします

スマートフォンのアプリケーションからログイン。アプリを端末にインストールしてください。
利用される機種に応じて以下の URL にアクセス(読み取り)し、ログインしてください。

(※同じ学校に兄弟・姉妹が在籍している場合は、下のお子様でインストールして下さい)

★ **ios** の場合【Apple 製品(iPhone、iPad など)】

<https://apps.apple.com/jp/app/%E3%81%BE%E3%81%AA%E3%81%B3%E3%83%9D%E3%82%B1%E3%83%83%E3%83%88/id1455281930>



ios版

★ **Android** の場合【Google 製品(Xperia Galaxy AQUOS Pixel など多数)】



https://play.google.com/store/apps/details?id=com.ntt.manabi_pocket&hl=ja&gl=US

Android版

★ **パソコン(ブラウザ)** の場合【Windows・Mac・chromebook など】

<https://parent.ed-cl.com/>

※読み取りの際、お間違えの無いようお願いいたします



ブラウザ

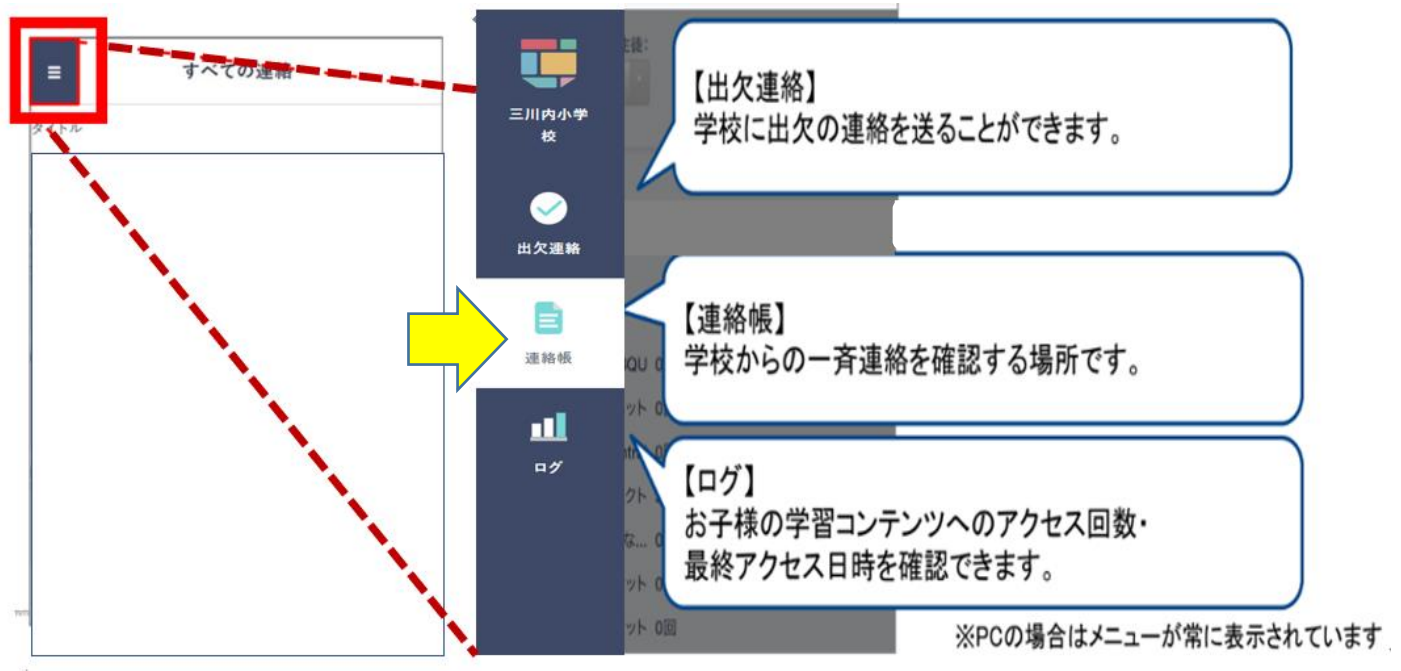
2 アプリを起動しログインします

ログイン画面に、「学校コード」「ユーザーID」「パスワード」を入力後、ログインをタップします。
※別紙にて配付しております「まなびポケットユーザアカウント情報シート」を参照してください。

まなびポケットユーザアカウント情報シート	
児童生徒氏名	3年20組 オノ タロウ
G アカウント	201406977@g.city.sasebo.ed.jp
学校コード	JFEHJ
保護者ユーザーID	P201***** (P お子様の G アカウント 9 桁)
保護者パスワード	cd888dm9 (半角英数字 8 桁)

3 アプリを開きます

ログインが完了すると最初に「連絡帳」画面が表示されます。(※画面が移動しない場合は学校へご連絡ください)
左上のメニューボタンから他の機能に移動します



4 確認をします

① 学校名 **大野中学校**

② 児童生徒の名前(保護者)

学校保護者間連絡システム情報 3表示名



5 パスワードを変更します

- 保護者自身がパスワード変更や、児童生徒名が表示されるエリアの表示名を変更可能です



保護者が行う設定方法

左下のアイコンをクリックし「ユーザー設定」から設定。

変更可能項目

- ・パスワード
- ・アイコン画像
- ・児童生徒の表示名
→連絡帳・出欠連絡・ログで表示されています。
変更した名前は保護者のみ反映されます。

6 生徒の欠席連絡

生徒の「**欠席・遅刻・早退**」をオンラインで「**7時30分～8時15分**」までにご連絡ください。

① 出欠連絡 → ②欠席等を連絡 → ③内容の入力 → ④送信



※同じ学校に兄弟・姉妹が在籍している場合

保護者の方は、一つのアカウントでお子様全員の情報を閲覧可能となります。

【学校が異なる場合(小学校)は紐づけできません。】

左下 ▶ → 保護者紐付け設定 → 入力 → 登録

複数兄弟・姉妹が在籍している場合は同じ作業を繰り返して登録して下さい。



7 保護者連絡システム説明資料

まなびポケット(NTT コミュニケーションズ)の保護者説明資料を以下の QR コードからダウンロード可能です。活用方法につきましてはご確認くださいませと幸いです。

「学校家庭間連絡システムの活用例」に記載しておりますが、**欠席連絡、お子様の学習コンテンツへのアクセス状況確認などが、アプリで行うことが可能になります。**是非、ご活用をお願いいたします。

○ URL <https://manabipocket.ed-cl.com/support/parents3>

○ QR コード

